

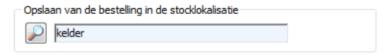


v. 3.0.2.01

Bij de toegangsrechten werd een mogelijkheid toegevoegd die maakt dat een gebruiker alleen zijn eigen documenten ziet bij de invoer van de documenten.

Weergave documenten van andere gebruikers

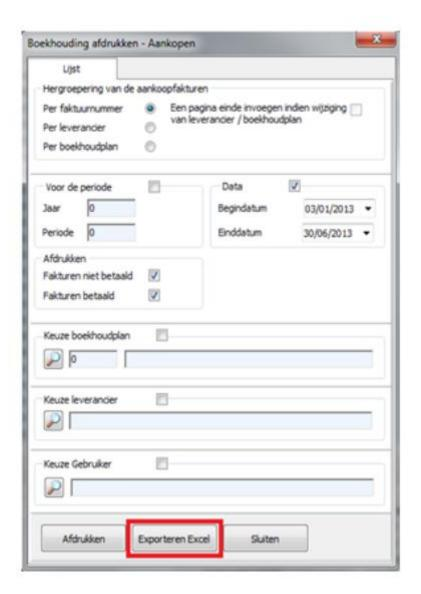
Bij het receptioneren van bestellingen leveranciers kan u een volledige bestelling ook rechstreeks opslaan in één bepaalde stocklokalisatie. Standaard staat hier de gewoonlijke lokalisatie.



Bij het updaten van het leverancierstarief werd een aanpassing gedaan voor produkten, waarvan de prijs niet nader bepaald wordt door de leverancier, zodat de gegevens in het detail van de produktfiche niet meer overschreven worden.



Bij boekhouding leveranciers krijgt u nu ook de mogelijkheid om uw kostenfacturen te exporteren naar Excel.



Aanpassingen in de schuldberekening

Sedert de versie 3.0.1.8 wordt de schuld van de klant dynamisch berekend. Echter daarbij gaat Cinnaber de volledige historiek bekijken. Dit kan betekenen dat een aberratie in de betalingen/facturatie van enkele jaren geleden voor een schijnbaar foutieve schuld zorgt.

U krijgt hiervoor nu een correctiemogelijkheid. In de klantenfiche kan u die schuld gaan aanpassen.



U vindt deze regularisatie ook terug in het rekeningoverzicht.

01/06/2011 Regularisatie van de schuld			30.00
01/06/2011 Prestatienota		30.00	
	Verschuldigd –	0.00	

Voorlopige prestatienota's krijgen in de lijst van documenten vanaf nu ook de groene kleur mee om ze te indentificeren in de lijst :



Als u voortaan ook in de klantenfiche op de knoppen "PV" of "PO" klikt krijgt u uitsluitend de betreffende documenten van die klant te zien.

Inbrengen van opmerkingen in financiële documenten

Met de code O kan u één of meerdere lijnen vrije tekst inbrengen bij de opmaak van een document.



Deze opmerkingen worden ook afgedrukt op bewuste documenten.




Bij het opmaken van een bestelling in Cinnaber kan u voortaan een bestelblad afdrukken. Dit blad kan u gebruiken bij het bestellen per mail/fax. De bestelling krijgt ook meteen een referentie toegewezen.



In de klantenlijst kan u nu ook filteren op het land.



In het cliëntenrooster kan u, mits een klik rechts, een nieuwe optie ontdekken : u kan er een klantenfiche afdrukken, die u kan gebruiken voor velerlei doeleinden (noteren bestellingen, telefonische vragen, contacten en memo's voor andere dierenartsen, enz ...)




- Cliënt Van de Velde Thibault Zevensterre 30 9070 HEUSDEN (OVL.)	Prive tel. : GSM :	092524056 0474532143	Fax : Nr Cliënt :	098765432 2

De module facturatie einde maand werd grondig herzien.

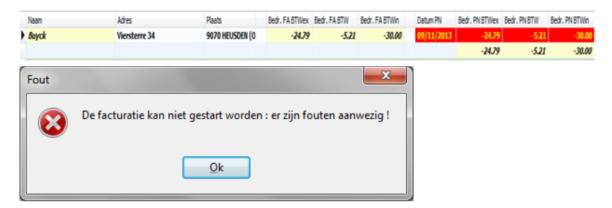
Daarbij werd een aanzienlijke tijdswist gerealiseerd.

Na het ingeven van uw facturatieinterval zal de lijst met te factureren documenten gevisualiseerd worden. Alléén de documenten die in aanmerking komen voor facturatie worden weergegeven.

In het rooster worden de klant en de eventuele facturatieklant weergegeven.



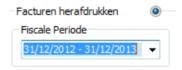
Negatieve facturaties worden wettelijk niet meer toegelaten. Indien u negatieve prestatienota's probeert te factureren (facturatie einde maand) krijgt u een foutmelding en positioneert Cinnaber zich op de eerste foutregel (indien er meerdere zijn). Indien u negatieve prestatienota's wil "factureren" moet u een creditnota aanmaken.



Bij de facturatie einde maand kan u een minimumbedrag instellen ter facturatie. Gecumuleerde prestatienota's met een totaalbedrag BTWexl, kleiner dan dit bedrag, worden niet gefactureerd.



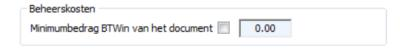
Ook is het voortaan mogelijk om facturen te herafdrukken uit afgesloten fiscale periodes.



Bij de opmaak van documenten werd er voor gezorgd dat de volgende lijn altijd dezelfde code draagt als de voorgaande.

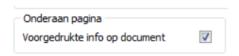


Voor documenten werd een minimumbedrag ingevoerd. Dit minimumbedrag kan u instellen in de algemene opties.





Er werd een ruimte (3 cm) voorzien onderaan het document, ten einde voorgedrukte bedrijfsgegevens te kunnen weergeven bij het afdrukken van documenten. Deze ruimte kan ingesteld worden bij de algemene opties.



In het verkoopsregister werd een filter voorzien om u de produkten te visualiseren (met hun waarde) die u uit stock plaatste mits ingave van een motief (inventaris, vervallen, e.d.).

